

ANLEITUNG ZUR ABRECH- NUNG EINES BU-FALLES

Version: 1.4



Inhaltsverzeichnis

1.	Allgemeines	1
1.1.	Allgemeine Informationen	1
1.2.	Punktwertänderung	2
1.3.	BU-Heil- und Kostenplan erstellen	5
2.	BU-Plan drucken	7
2.1.	Allgemeines	7
2.2.	Planübernahme in die Leistungserfassung	8
3.	Rechnungsstellung und Abrechnung	11
3.1.	Vorbereitung auf den Rechnungsdruck	11
3.2.	Rechnung an Fremdadresse	12
3.3.	BU-Leistungen gehen in folgende Statistiken ein:	13
4.	BU-Mehrkostenberechnung	14
4.1.	Plan-Erstellung	14
4.2.	Anlegen einer Abzugsleistung im GOZ-Leistungsverzeichnis	16
4.3.	Einsetzen einer Abzugsleistung im Privat-Plan	18

1.1. Allgemeine Informationen

Bei BU-Leistungen handelt es sich ausschließlich um Kassenleistungen. BU-Leistungen können somit nur bei Kassenpatienten eingetragen werden, da die Eingabe von Kons-Leistungen bei Privatpatienten nicht möglich ist.

Ein Privatpatient sollte für die Erfassung der Leistungen in der Patientenauswahl kurzfristig als Kassenpatient gekennzeichnet werden, um die Leistungen als Kassenleistungen mit der Art „BU“ erfassen oder einen BU-Plan erstellen zu können. Alternativ kann der Privatpatient ein weiteres Mal aufgenommen und als Kassenpatient gekennzeichnet werden.

Wenn Sie den Privatpatienten nur kurzfristig als Kassenpatienten umstellen möchten, gehen Sie bitte wie folgt vor:

Rufen Sie zunächst Ihren Privatpatienten über „Patient/Patientenauswahl“ auf ①. In den Stammdaten wird bei „MFRP“ ② der Privatstatus des Patienten angezeigt.

Der Status des Patienten muss kurzzeitig auf „Mitglied“ ③ geändert werden. Dabei ist es irrelevant, welche Krankenkasse Sie bei „Krankenk.“ hinterlegen, da später über die Punktwerte der Berufsunfall-Kasse abgerechnet wird.

Hinweis

Ist die BU-Rechnung für einen Privatpatienten geschrieben, ändern Sie bitte den Status des Patienten in der Patientenauswahl zurück auf „Privat“ und speichern diese Änderung mit >>Übernehmen<< ab.

1.2. Punktwertänderung

Die BU-Punktwerte sind im Krankenkassenverzeichnis mit dem Eintrag „Berufsunfall-Puntwerte“ zu finden.

Für die Abrechnung von BU-Leistungen gibt es für die kons-chirurgischen Leistungen den BU-Punktwert im Krankenkassenverzeichnis. Im Krankenkassenverzeichnis befinden sich auf der linken Seite Ihre aufgenommenen Krankenkassen ①. Hier finden Sie in der Liste ganz oben den Eintrag „Berufsunfall-Punktwerte“ ②. Über diesen Eintrag wird bei der Punktwertänderung gearbeitet. Nutzen Sie die Schaltfläche >>Punktwerte ändern<< ③, um den Punktwert bei Bedarf entsprechend anzupassen.

Krankenkassenverzeichnis

Kasse Privat

Nr. Zust. Art Kassenname Ort

BUKASSE 00 0 Berufsunfall-Punktwerte 2

3524942 02 6 abc BKK 58256 Ennepetal

4127692 02 6 actimonda krankenkasse 52068 Aachen

6428247 55 6 advita BKK 67227 Frankenthal

8310400 11 4 AOK Bayern 81739 München

8310400 02 4 AOK Bayern 81739 München

8310400 20 4 AOK Bayern 81739 München

8310400 36 4 AOK Bayern 81739 München

7815716 02 4 AOK Biberach 89073 Ulm

7815716 11 4 AOK Biberach 89073 Ulm

7815738 02 4 AOK Bodenseekreis 88212 Ravensburg

7815749 02 4 AOK Bodensee-Oberschwaben 88212 Ravensburg

7815749 11 4 AOK Bodensee-Oberschwaben 88212 Ravensburg

7815749 06 4 AOK Bodensee-Oberschwaben 88212 Ravensburg

8018110 02 4 AOK für den Kreis Boblingen 70176 Stuttgart

8018531 02 4 AOK Göppingen 73730 Esslingen

Bundeseinheitliches Kassenverzeichnis

3524942 02 abc BKK

3524942 04 abc BKK

3524942 06 abc BKK

3524942 11 abc BKK

3524942 13 abc BKK

3524942 20 abc BKK

3524942 30 abc BKK

3524942 31 abc BKK

3524942 32 abc BKK

3524942 35 abc BKK

3524942 36 abc BKK

3524942 37 abc BKK

3524942 52 abc BKK

3524942 53 abc BKK

3524942 54 abc BKK

3524942 55 abc BKK

Suchausdruck:

Off. Nummer BUKASSE Abr.-Stelle Fremdkasse Ja

Kassenname Berufsunfall-Punktwerte

Straße

PLZ - Ort

Telefon Telefax

Kassenart Block:

Zuständig keine Praxisgebühr

Gruppe: VKNR: Ärztl.IK:

Kasse wird nicht mehr verwendet selbstdefinierte Kasse

Punktwerte

Pktw. HKP 1,2000 Pktw. Kons 1,2000

Pktw. KFO 1,2000 Pktw. PA 1,2000

Pktw. IP/FU 1,2000

HKP/ZE:

RVO - AsylbLG 0.0000

RVO - BVG 0.0000

RVO - SVA 0.0000

vdek - AsylbLG 0.0000

vdek - BVG 0.0000

vdek - SVA 0.0000

KCH/KB:

Punktwertehistorie

Punktwerte ändern 3

Als Fremddresse

Drucken Neu OK Abbrechen Rückgängig Übernehmen

Es öffnet sich folgendes Fenster:

Art	Zu.	Nr.	Name	KONS	IP/FU	PA
0	00		BUKASSE Berufsunfall-Punktwerte	1,1700	1,2000	1,1700
6	02	3524942	abc BKK	1,0430	0,8553	1,0979
6	02	4127692	actimonda krankenkasse	1,0430	0,8553	1,0979
6	55	6428247	advita BKK	1,0430	0,8553	1,0979
4	02	8310400	AOK Bayern	1,0451	0,8849	1,1077
4	11	8310400	AOK Bayern	1,0451	0,8849	1,1077
4	20	8310400	AOK Bayern	1,0451	0,8849	1,1077
4	36	8310400	AOK Bayern	1,0451	0,8849	1,1077
4	02	7815716	AOK Biberach	1,0451	0,8849	1,1077
4	11	7815716	AOK Biberach	1,0451	0,8849	1,1077
4	02	7815738	AOK Bodenseekreis	1,0451	0,8849	1,1077
4	02	7815749	AOK Bodensee-Oberschwaben	1,0451	0,8849	1,1077
4	06	7815749	AOK Bodensee-Oberschwaben	1,0451	0,8849	1,1077
4	11	7815749	AOK Bodensee-Oberschwaben	1,0451	0,8849	1,1077
4	02	8018110	AOK für den Kreis Böblingen	1,0451	0,8849	1,1077
4	02	8018531	AOK Göppingen	1,0451	0,8849	1,1077
4	02	8018542	AOK Heidenheim	1,0451	0,8849	1,1077

Suchausdruck:

Punktwerte der angewählten Kasse

... in folgende Kassen

... in alle Kassen mit gleicher Kassenart

... in Kassen anderer Art

... in alle Kassen mit eigener Zuständigkeit und gleicher Kassenart

... in alle Kassen mit gleicher Art und Zuständigkeit wie die angewählte Kasse

... in Kassen anderer Art und gleicher Zuständigkeit

Die „BUKASSE“ ist automatisch als erste Kasse in Ihrem DS-Win hinterlegt. Wählen Sie den Leistungsbereich aus, der geändert werden soll und überschreiben Sie den Punktwert ④. Bestätigen Sie Ihre Eingabe mit der Enter-Taste auf Ihrer Tastatur.

Um die Gültigkeit des Punktwertes einzugeben, verlassen Sie diesen Dialog mit der Schaltfläche >>OK<<. Im Folgenden fragt das DS-Win die Gültigkeit des Punktwertes ab.

Es erscheint folgendes Abfrage-Fenster:


Datum

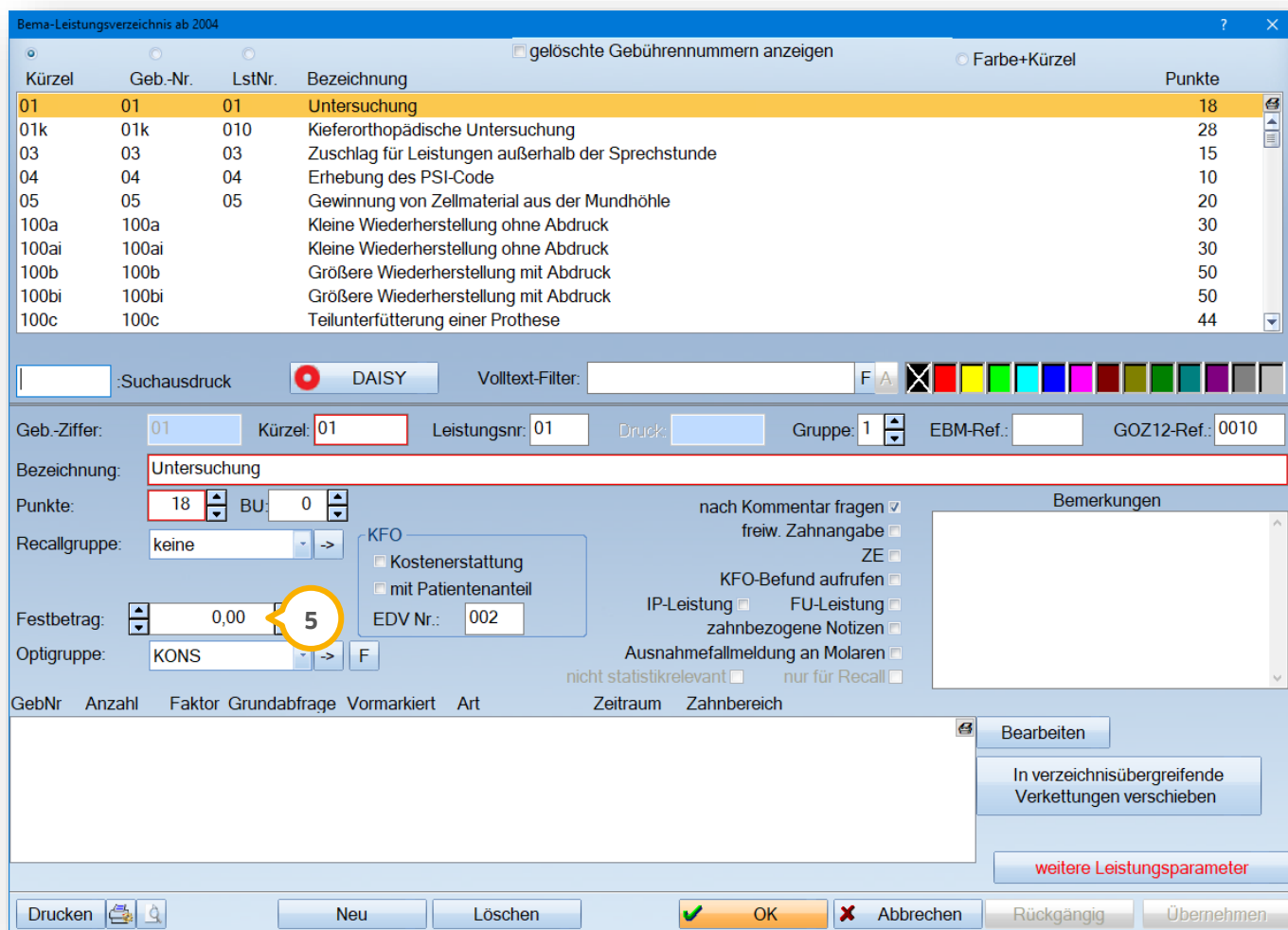
Änderungen im Reiter "Punktwerte"
gültig ab:

01.01.2018

Anschließend erfolgt eine Aktualisierung der Umsatzstatistik, damit die schon erfassten Leistungen zu dem hinterlegten Datum neu berechnet werden.


Sie können die Punktwerte rückwirkend und auch für die Zukunft eintragen, z. B. vor einem Urlaub, so dass direkt im Anschluss mit dem aktuellen Punktwert gearbeitet wird.

Die BU-Leistungen für ZE werden zum Teil nach einem Festbetrag berechnet. Soll dieser Festbetrag geändert werden, gehen Sie über „Verwaltung/Leistungsverzeichnisse/Bema-Leistungsverzeichnis“. Rufen Sie hier die entsprechende Leistung auf und ändern dann im Feld „Festbetrag“  den Betrag.



Kürzel	Geb.-Nr.	LstNr.	Bezeichnung	Punkte
01	01	01	Untersuchung	18
01k	01k	010	Kieferorthopädische Untersuchung	28
03	03	03	Zuschlag für Leistungen außerhalb der Sprechstunde	15
04	04	04	Erhebung des PSI-Code	10
05	05	05	Gewinnung von Zellmaterial aus der Mundhöhle	20
100a	100a		Kleine Wiederherstellung ohne Abdruck	30
100ai	100ai		Kleine Wiederherstellung ohne Abdruck	30
100b	100b		Größere Wiederherstellung mit Abdruck	50
100bi	100bi		Größere Wiederherstellung mit Abdruck	50
100c	100c		Teilunterfütterung einer Prothese	44

Geb-Ziffer: 01 Kürzel: 01 Leistungsnummer: 01 Punkte: 18 BU: 0

Recallgruppe: keine Festbetrag: 0,00  EDV Nr.: 002

Optigruppe: KONS

Bemerkungen:

Bearbeiten

In verzeichnisübergreifende Verkettungen verschieben

weitere Leistungsparameter

Drucken Neu Löschen OK Abbrechen Rückgängig Übernehmen

Hinweis!

Wird für eine BU-Leistung ein Festbetrag hinterlegt, wird dieser Betrag zur Berechnung genutzt. Es erfolgt keine Punktwertberechnung für diese Leistung.

1.3. BU-Heil- und Kostenplan erstellen

Um einen BU-Heil- und Kostenplan zu erstellen, rufen Sie den gewünschten Patienten auf und klicken auf den Reiter „HKP“ ①. Wählen Sie als nächstes die Schaltfläche >>Berufsunfall<< ② an.

The screenshot shows the 'HKP 6800' software interface. The 'HKP' tab is selected, indicated by a circled 1. On the left sidebar, the 'Berufsunfall' button is highlighted with a circled 2. The main area displays a grid for recording dental procedures, with columns for tooth number (1-8) and procedure type (1-8). Below the grid, there are sections for 'II. Befunde für Festzuschüsse', 'IV. Zuschussfestsetzung', and 'V. Rechnungsbeträge'. The 'Berufsunfall' button is located in the left sidebar under the 'Aufstellung:' section.

Die Planung erfolgt manuell.

Markieren Sie das entsprechende Planungskürzel ③ und legen Sie es mit einem Rechtsklick in der Planungszeile ab ④. Sie können jedoch auch die Kürzel über die Tastatur eingeben. Mit der Schaltfläche >>Rechnen<< ⑤ erfolgt die Aufstellung der BU-Leistungen. Die Eingabe erfolgt wie bei einem "normalen" HKP. Hier entfällt lediglich die Festzuschussabfrage.

The screenshot shows the 'HKP 6800' software interface with the 'Planung' tab selected. The 'Planung' button is highlighted with a circled 3. The main area displays a grid for recording dental procedures, with columns for tooth number (1-8) and procedure type (1-8). Below the grid, there are sections for 'Leistungsbezeichnung (Kurzform)', 'Gebühren-Nr.', 'Anzahl', 'Voraussichtl. Steigerungssatz', and 'Gebühr €'. The 'Rechnen' button is located in the bottom right corner, indicated by a circled 5. The 'Planung' button is located in the left sidebar under the 'Planung:' section.

In der BU-Planung besteht die Möglichkeit, neben Bema-Leistungen auch GOZ-Leistungen zu erfassen. Zu den GOZ-Leistungen gelangen Sie über die Schaltfläche >>GOZ<< ①.

The screenshot displays the DAMPSOFT software interface for BU-Planung. The top menu bar includes options like 'Auswahl', 'PatInfo', 'Leistungserfassung', 'Bema', 'GOZ/GOÄ', 'akt.Befund', 'Formular', 'Kartei', 'HKP', 'KVA', 'View', 'KB', 'PAR', 'Labor', and 'P|R|M|C|O'. The left sidebar has buttons for 'Zurück', 'Planung', 'Befund', and 'Planung'. The central area shows a table for Bema (Bema 1 to Bema 4) and GOZ (GOZ/GOÄ) services. The right sidebar displays a list of labor services (001-0 Modell, 002-1 Doublieren eines Modells, etc.) and a section for 'Hinzuf.' (Add) with buttons for 'Hinzuf.', 'Ändern', and 'Löschen'. Callouts 1, 2, and 3 highlight specific features: 1 points to the '>>GOZ<<' button, 2 points to the labor service list, and 3 points to the 'Hinzuf.' button.

Auf der rechten Seite im oberen Fenster werden die Laborleistungen aus dem hinterlegten Laborleistungsverzeichnis angezeigt ②. Diese können über die Schaltfläche >>Hinzufügen<< für die Laborplanung eingegeben werden ③.

Möchten Sie die Laborleistungen erst später hinzufügen, können Sie einen Schätzbetrag am Ende der Planung eintragen (siehe Abschnitt 2.1.).

2.1. Allgemeines

Wird der BU-Plan gespeichert, erhält er auch in der HKP-Historie ① die Kennzeichnung „BU“.

Im Bereich „Material- und Laborkosten (geschätzt)“ ② besteht die Möglichkeit manuell den geschätzten Betrag einzugeben.

Über „Drucken“ ③ haben Sie die Möglichkeit, den Plan zu drucken.

HKP: 6800 Mustermann, Max 12.02.1995 (Alter: 24) AOK PLUS Sachsen

Auswahl | PatInfo | Leistungserfassung | Bema | GOZ/GOÄ | akt. Befund | Formular | Kartei | HKP | KVA | View | KB | PAR | Labor | P | R | M | C | O

Planung
Befund
Befund
Planung

Leistungsbezeichnung (Kurzform)	Gebühren-Nr.	Anzahl	Voraussichtl. Steigerungssatz	Gebühr €
provisorische Krone oder provisorisches Brückenglied	BU3b	1		22,14
einfache Krone (Hohlkehlpräparation)	BU4b	1		198,18

11566 16.11.18 KP ✓
11567 16.11.18 K ✓
11581 08.04.19 BU ①

☐ wird nicht abgerechnet

005101-6800-ZE-11581-1-8

Aufstellung: 08.04.2019
Druckdatum: . . .
Unterschrift: . . .
Eingliederung: . . .

4 Prophylaxe

Eigenbeleg
Therapie Teilleistung

Neuer HKP bis 2004 BU
Textanhang
Ankaufsanfrage

Unfall/Unfallfolgen ggf. ankreuzen ☐

Zahnärztliches Honorar (voraussichtlich) €	220,32
Material- und Laborkosten (geschätzt) €	14,69
Behandlungskost. insgesamt (geschätzt) €	235,01
Festkostenzuschuß (voraussichtlich) €	
Patientenanteil (voraussichtlich) €	

2

③ Drucken Neu Bearbeiten Löschen Rückgängig Übernehmen

④ Das HKP-Druckmenü ist reduziert auf die Möglichkeiten, den BU-Plan zu drucken. Zusätzlich kann ein „Kosten-voranschlag“ über den Reiter „KVA/MK“ gedruckt werden.

HKP-Nr.: 11581

KVA/MK Kasse Labor Briefe

④ Voreinstellungen

Heil u. Kostenplan (Kasse)
Abrechnung

Ratenplan aufstellen Ratenplan

Abbrechen

Der Plan wird standardmäßig auf das neue HKP-Formular ab 10/2020 ausgedruckt (KZV-abhängig).

2.2. Planübernahme in die Leistungserfassung

Für die Abrechnung eines aufgestellten BU-Plans muss die Übernahme der Leistungen in die Leistungserfassung erfolgen. Auf der rechten Seite wird unter „Übernahme“ die Schaltfläche >>BU<< in Rot angezeigt. ^①

The screenshot shows the 'Leistungserfassung' window for patient 6800 Mustermann, Max, 12.02.1995 (Alter: 24). The window is divided into several sections:

- Top Bar:** Contains tabs for 'Auswahl', 'PatInfo', 'Leistungserfassung', 'Bema', 'GOZ/GOA', 'akt Befund', 'Formular', 'Kartei', 'HKP', 'KVA', 'View', 'KB', 'PAR', 'Labor', and 'I'.
- Teeth Grid:** A grid of 16 teeth (8 on each side) with numbers 1-8 indicating specific areas.
- General Information (Allgemein):** Includes fields for 'Datum' (08.04.2019), 'Behandler' (4 Prophylaxe), 'Art' (KONS), 'Faktor' (2,3000), 'Sitzung' (1), 'Abzug (%)' (0), and 'Rechnung'.
- Services Table:** A table with columns for 'Allgemein', 'Schiene', 'Füllung', 'Endo', 'Chirurgie', 'PAR/PZR', 'ZR', and 'Suchbegriff'. It lists various dental services like '01', 'zst', 'mu', 'sk', 'üz', 'sens', 'A1', 'FU', and '04'.
- Right Panel:** Contains buttons for '01 Befunde', '26.04.18 0010', '26.04.18 A6', '01 Ändern', 'akt.Befund', 'Ext. Progr.', '>>Karteiansicht<<', '>>Übernahme<<', '>>Anmerkungen<<', and 'BG', 'VG', 'TG'. A red circle highlights the '>>Übernahme<<' button, which is labeled with a circled '1'.

Klicken Sie auf die Schaltfläche >>BU<<. Es öffnet sich ein neues Fenster.

Unter dem Reiter „HKP“ können Sie die erfassten BU-Leistungen **2** mit der Schaltfläche >>Alle<< **3** in die Leistungserfassung übernehmen.

Möchten Sie nur einzelne Leistungen übernehmen, markieren Sie die entsprechende Leistung mit linker Maustaste und klicken auf >>Übernahme<< **4**.

Unter dem Reiter „Labor“ **5** werden die geplanten Laborleistungen aufgeführt.

Leistungserfassung aus HKP (W Greifenberg): 6000 Mustermann, Max 12.02.1995 (Alter: 28J.) AOK PLUS Sachsen

Datum	Zahn	Kürzel	GebNr.	Anz.	Übern.	Faktor	Art	Gründe	Behandler	Bezeichnung
-15	BU3b	(BU3b)	*1	*0	1,0000	BU			Wolfram Greifen...provisorische Krone oder provisorisches Brück	
-15	BU4b	(BU4b)	*1	*0	1,0000	BU			Wolfram Greifen...einfache Krone (Hohlkehlpräparation)	

Pläne: 3319 30.03.23 BU Datum: . . . Behandler: alle Anzahl: HKP eingliedern Übernahme Alle

Art: Kommentar: Verl.Lstg. Abfrage für HKP-Eingliederungsdatum anzeigen

Planung bearbeiten OK

Ein Kieferbruchplan kann nicht über BU abgerechnet werden. Die Leistungen sind mit der Leistungsart „BU“ in der Leistungserfassung oder Bema/Kons einzugeben.

3.1. Vorbereitung auf den Rechnungsdruck

Haben Sie alle Leistungen aus dem BU-Plan in die Leistungserfassung übernommen und auch die Begleitleistungen komplett eingegeben?

Dann erfolgt die Abrechnung über die Rechnungsstellung. Arbeiten Sie mit der Leistungserfassung, gehen Sie über die Schaltfläche >>Rechnung<< ①. Arbeiten Sie mit den Reitern „KONS/GOZ“ getrennt, rufen Sie die entsprechende Rechnungsvorbereitung über den Reiter „Formular“ auf und gehen dann über die Schaltfläche >>BU-Rechnung<<.

The screenshot shows the 'Leistungserfassung' window for patient '6800 Mustermann, Max 12.02.1995 (Alter: 26J.) AOK PLUS Sachsen'. The 'Rechnung' button is circled with a red circle and the number 1. The interface includes a top menu bar with options like 'Auswahl', 'PatInfo', 'Leistungserfassung', 'akt Befund', 'HKP', 'KVA', 'Labor', 'KB', 'Formular', 'View', 'PA', 'Kartei', and 'Behandlungsplanung'. Below the menu is a grid of tooth icons. The main area contains fields for 'Datum' (04.02.2022), 'Behandler' (1 Greifenberg), 'Art' (BU), 'Faktor' (2,3000), 'Sitzung' (1), and 'Abzug (%)' (0). There are also checkboxes for 'Kassenrg.', 'nicht 100 Fall', 'nur Statistik', 'Verl. Lstg.', and 'MKV'. A 'Rechnung' button is highlighted with a red circle and the number 1. The bottom section shows a list of services with their codes and descriptions, including 'provisorische Krone oder provisorisches Brückenglied', 'einfache Krone (Hohlkehlpräparation)', 'Beratung', and 'Beseitigung scharfer Zahnkanten'. The total amount is 243,88 EUR.

Haben Sie mehrere Patienten, die über die Berufsunfallkasse abgerechnet werden, besteht die Möglichkeit, im Hauptmenü über „Rechnungen/BU“ ① alle Patienten mit offenen BU-Leistungen aufzurufen.

The screenshot shows the main menu of the Dampsoft software. The 'BU' button is circled with a red circle and the number 1. The menu includes options like 'Patient', 'Wartezimmer', 'Abrechnung', 'Rechnungen', 'Statistik', 'Kommunikation', 'Formulare', 'Verwaltung', 'Einstellungen', and 'Erweiterungen'. The 'Rechnungen' section is expanded, showing options for 'GOZ', 'MKV', 'Kasse', and 'BU'. The 'BU' button is highlighted with a red circle and the number 1.

3.2. Rechnung an Fremddresse

Sie haben in der Rechnungsvorbereitung die Möglichkeit, Eigen- und Fremdlaborrechnungen oder Leistungen direkt zu erfassen. Gehen Sie hier vor wie bei der Erstellung von GOZ-Rechnungen.

Die Rechnung wird in der Regel nicht für den Patienten ausgestellt, sondern direkt an die BU-Kasse adressiert. Wählen Sie dafür in der Rechnungsvorbereitung im Bereich „Rechn. an“ den Eintrag „andere Fremddresse“ **1** aus.

Es öffnet sich Ihr Fremddressenverzeichnis. Hier können Sie die Adresse der Berufsunfallkasse auswählen oder über die Schaltfläche >>Neu<< **2** als neue Adresse in Ihrem Fremddressenverzeichnis aufnehmen. Markieren **3** Sie die Unfallkasse und übernehmen Sie die Adresse mit der Schaltfläche >>Ok<< **4** für den Rechnungsdruck.

Nach Rechnungsstellung wird in der Rechnungsliste die BU-Rechnung mit der Kennung „B“ für BU-Rechnung gespeichert.

Hinweis!

BU-Rechnungen können nicht über ein Abrechnungsbüro abgerechnet werden.

3.3. BU-Leistungen gehen in folgende Statistiken ein:

- Tagesprotokoll
- Umsatzstatistik
- BEMA-Punkte-Statistik
- Datenanalyse
- Leistungsspiegel

4.1. Plan-Erstellung

BU-Kassen übernehmen üblicherweise nur eine Regelversorgung, mit Ausnahme ggf. einzelner GOZ-Leistungen. Einzelne GOZ-Leistungen können, wie in Abschnitt 1.3 erläutert, in der BU-Planung erfasst und der BU-Kasse in Rechnung gestellt werden.

HKP: 6000 Mustermann, Max 12.02.1995 (Alter: 28J.) AOK PLUS Sachsen

Auswahl PatInfo Leistungserfassung aktBefund HKP I KVA Labor KB Formular View PA Kartei KFO Behandlungsplan

Planung

Befund

Befund

Planung

1

3319 30.03.23 BU

3320 30.03.23 P

☐ wird nicht abgerechnet

005101-6000-ZE-D3319-1-5

Aufstellung: 30.03.2023

Druckdatum: - . -

Unterschrift: - . -

Eingliederung: - . -

11 Wolfram Greifenberg

Eigenbeleg Teilleistung

Anhang

Berufsunfall

HKP bis 2004 Therapie

Voranfrage

Unfall/Unfallfolgen:
ggf. ankreuzen

☑

Leistungsbezeichnung (Kurzform)	Gebühren-Nr.	Anzahl	Voraussichtl. Steigerungssatz	Gebühr € (M)
provisorische Krone oder provisorisches Brückenglied	BU3b	1		22,14
15 einfache Krone (Hohlkehlpräparation)	BU4b	1		198,18
Zahnärztliches Honorar (voraussichtlich) €				220,32
Material- und Laborkosten (geschätzt) €				769,48
Behandlungskost. insgesamt (geschätzt) €				989,80
Festkostenzuschuss (voraussichtlich) €				
Patientenanteil (voraussichtlich) €				

Drucken Neu Bearbeiten Löschen Rückgängig Übernehmen

Wünscht der Patient eine über die Regelversorgung hinausgehende Versorgung, ist zusätzlich zu dem BU-Plan die gleiche Versorgung als Privat-Plan anzulegen. Der BU-Anteil wird vom Privat-Plan abgezogen, sodass dem Patienten die Mehrkosten in Rechnung gestellt werden können.

Haben Sie den BU-Plan ① mit allen Leistungen der Regelversorgung, die von der BU-Kasse übernommen werden (inklusive Eigen- und Fremdlabor) aufgestellt, erstellen Sie einen Privatplan.

Erstellen Sie einen Privatplan ② über exakt die gleiche Versorgung. Auch hier ist es notwendig, Eigen- und Fremdlabor zu erfassen, bzw. eine Rechnung vom Labor anzufordern.

HKP-6000 Mustermann, Max 12.02.1995 (Alter: 28J.) AOK PLUS Sachsen

Auswahl PatInfo Leistungserfassung akt.Befund HKP! KVA Labor KB Formular View PA Kartei KFO Behandlungsplan

Planung

Befund

Befund

Planung

3319 30.03.23 BU

3320 30.03.23 P ②

+15 2270 Provisorium i. direkten Verfahren mit Abformg. je Zahn o.l 1 2.3000 34,93

+15 2210 Versorgung e. Zahnes d. e. Vollkrone (Hohlkehl o. Stufen 1 3.5000 330,31

er Zeitauwand, erheblich erschwert wg. traumatisch bedingter Veränderungen der Anatomie des Patienten

besonders vorsichtiges pulpennahes Exkavieren

☐ wird nicht abgerechnet

005101-6000-ZE-D3320-1-8

Aufstellung: 30.03.2023

Druckdatum: . .

Unterschrift: . .

Eingliederung: . .

11 Wolfram Greifenberg

Eigenbeleg Teilleistung

Anhang

Berufsunfall

HKP bis 2004 Therapie

Voranfrage

Leistungen bearbeiten

Zahnarzthonorar: 365,24 €

Verbrauchsmaterial: 0,00 €

gesch. Mat-/Labkosten Eigenlabor: 1000,00 € (inkl. MwSt)

gesch. Mat-/Labkosten Fremdlabor: 0,00 € (inkl. MwSt)

Gesamtbetrag: 1365,24 € 0,00 € (inkl. MwSt)

Drucken Neu Bearbeiten Löschen Rückgängig Übernehmen

Haben Sie beide Pläne angelegt, können Sie den BU-Anteil über eine „Abzugsleistung“ auf der Privatplanung in Abzug bringen.

4.2. Anlegen einer Abzugsleistung im GOZ-Leistungsverzeichnis

Legen Sie im GOZ-Verzeichnis eine Pseudoleistung an. Vergeben Sie für diese Pseudoleistung eine individuelle Bezeichnung, z. B. „Abzug“. Für diese Position wird eine Betragsabfrage hinterlegt, damit anschließend der Anteil der BU als Minusbetrag für die GOZ-Rechnungsstellung eingetragen werden kann.

In das GOZ-Verzeichnis gelangen Sie über den Pfad „Verwaltung/Leistungsverzeichnisse/GOZ-Leistungsverzeichnis“.

Im folgenden Bildausschnitt zeigen wir Ihnen das Anlegen der Pseudoleistung.

The screenshot shows the 'GOZ-Leistungsverzeichnis' window. The 'Geb.-Nr.' field is set to 'Abzug' and the 'Kürzel' field is also set to 'Abzug'. The 'Preis' field is '0,00'. The 'Bezeichnung' field contains 'Abzug des BU-Anteil'. The 'Bezugs-1' field is also 'Abzug des BU-Anteil'. The 'Bezugs-2' and 'Bezugs-3' fields are empty. The 'Gründe' field is empty. The 'Faktor' is '0,0000', 'Schwellwert' is '0,0000', 'FKZ-Faktor' is '0,0000', and 'Optigruppe' is 'keine'. The 'Recallgruppe' is 'keine'. The 'Zeitvorgabe' is '0'. The 'Bemerkungen' field is empty. The 'Leistungsparameter' button is highlighted with a red circle and the number 3. The 'Neu' button is highlighted with a red circle and the number 1. The 'Übernehmen' button is highlighted with a red circle and the number 2.

Kürzel	Geb.-Nr.	Bezeichnung	Preis
9140	9140	Intraorale Entnahme v.Knochen außerh.d.Aufbaugesbietes	36,56
9140x2	9140x2	Intraorale Entnahme v.Knochen außerh.d.Aufbaugesbietes	73,12
9150	9150	Fixation o.Stabilis.d.Augmentats d.Osteosynthesemaßn.	37,96
9160	9160	Entfernung unter der Schleimhaut liegender Materialien	18,56
9170	9170	Entfernung unter d.Schleimhaut lieg.Materialien d.Osteotomie	28,12
gore	990	PA-Komplex	0,00
Prothi	9900	Nüllerstellung	0,00
A	A	Zuschlag für außerhalb der Sprechstunde erbr. Leistungen	4,08
A1006	A1006	Gezielte weiterfühd. diff.dig.sonograp.Abkglg bei aufgrund einer	110,75
Abzug	Abzug	Abzug des BU-Anteil	0,00

Klicken Sie auf >>Neu<< ① und nehmen Sie die Pseudoleistung auf.

Speichern Sie die Eingabe mit >>Übernehmen<< ②.

Klicken Sie auf >>weitere Leistungsparameter<< ③.

Es öffnet sich folgender Dialog:

GOZ weitere Daten für Abzug (Abzug)

Leistungsparameter Therapieplanung-Folgetermine Text für Überweiserbrief

Zahnangabe

- ☒ keine Zahnabfrage ☐ Einzelzahnabfrage ☐ OPG
- ☐ Kieferabfrage ☐ immer OK ☐ immer UK ☐ Status
- ☐ Zahnspanne ☐ Zahnspanne mit Anzahl=Zahnanzahl ☐ Schädelaufnahme
- ☐ Mehrfachzahn ☐ Mehrfachzahn mit Anzahl=Zahnanzahl

Flächenangabe

- ☒ keine Flächenabfrage ☐ Füllungsleistung ☐ Inlay ☐ Kavitätenabfrage

Füllungsgruppenanzahl (1-4): 0 - 0

Zahnersatz

- ☒ kein ☐ Krone ☐ Metallische Krone ☐ Teilkrone ☐ prov. Krone ☐ Teleskop
- ☐ Implantat ☐ Brückenglied ☐ prov. Brückenglied ☐ ersetzt Zahn ☐ Abfrage B/E
- ☐ Adhäsivbrücke ☐ Wiederbefestigung Krone/Brücke

Leistungsart

- ☒ keine ☐ Transplantationsleistung ☐ Stiftaufbau
- ☐ Extraktionsleistung ☐ Wurzelfüllung ☐ Schraubenaufbau
- ☐ Wurzelspitzenresektion ☐ Hemisektion ☐ Med/angefang WB
- ☐ Exstirpation der vitalen Pulpa ☐ Totale ☐ HKP aufrufen
- ☐ Zahnsteinentfernung ☐ Reimplantation ☐ KVA aufrufen
- ☐ Kronen-/Stiftentfernung ☐ Implantatdaten ☐ API/SBI/PSI/OGM aufrufen
- ☐ Versiegelung von Fissuren ☐ Implantateröffnung ☐ PA aufrufen
- ☐ Behandlung von Mundschleimhautrekrankungen ☐ Wurzelstiftkappe ☐ VIEW aufrufen
- ☐ Vitalitätsprüfung ☐ ☒ Betragsabfrage ☐ FAL aufrufen
- ☐ Befunderfassung ☐ Befunderhebung

Leistung nur bei Erwachsenen abrechenbar
Leistung nur bei Kindern bis 4 Jahren abrechenbar

OK Abbrechen Rückgängig Übernehmen

Setzen Sie das Häkchen bei „Betragsabfrage“ ④.

4.3. Einsetzen einer Abzugsleistung im Privat-Plan

Die im GOZ-Leistungsverzeichnis angelegte Position wird im HKP mit dem entsprechenden Betrag des BU-Plans als Minusbetrag eingegeben.

The screenshot shows the DAMPSOFT software interface. The main window is titled 'HKP: 6000 Mustermann, Max 12.02.1995 (Alter: 28J.) AOK PLUS Sachsen'. The 'Privatplanung' (Private Planning) window is open, showing a table with columns for 'Datum', 'Leistung', 'Zahn', 'Art', 'Anz.', 'Faktor', '%-Abzug', and 'Gründe'. The 'Abzug' (Deduction) section is highlighted with a circled '1'. The 'Betragseingabe' (Amount Input) dialog box is open, showing a field for 'Betrag für ABZUG' (Amount for Deduction) with the value '-989,80' and a 'Multiplikator' (Multiplier) of '1'. A circled '2' is next to the multiplier field. The dialog box also shows a list of items with their respective amounts: 100,00, 14 Zähne 0,68, 15 Zähne 4,30, 16 Zähne 7,92, and 17 Zähne 11,54. The 'OK' button is highlighted.

Dazu gehen Sie im privaten HKP auf >>Leistungen bearbeiten<< und fügen die Abzugsleistung ① hinzu.

Bei der „Betragseingabe“ ② tragen Sie den Gesamtbetrag der BU-Planung ein und wählen „-“, an.

Hinweis!

Auf dem KVA bzw. der Patientenrechnung kann es zu einem Minusbetrag im Honorarbereich kommen, wenn das Zahnarzt Honorar niedriger ist als der Betrag des kompletten BU-Anteils, da diese Abzugsleistung auf dem KVA/ der Patientenrechnung dem Honorar zugeordnet wird. Entscheidend für die korrekte Rechnungsstellung ist jedoch die Gesamtsumme inkl. Laborkosten und Honorar.

